



MUNICÍPIO DE SÃO BERNARDO DO CAMPO
SECRETARIA DE ADMINISTRAÇÃO E INOVAÇÃO
DEPARTAMENTO DE GESTÃO DE PESSOAS

DECLARAÇÃO DE
BENS E VALORES

TUTORIAL – (TELAS)

DE 01/06/2021 A 29/08/2021

COMUNICADO – DECLARAÇÃO DE BENS E VALORES

Em cumprimento ao Decreto Municipal nº 18.984/2014, alterado pelo Decreto Municipal nº 21.191/2020, COMUNICAMOS que todos os servidores ativos deverão apresentar Declaração de Bens e Valores que compõem o seu patrimônio privado, bem como os do cônjuge, companheiro, filhos ou outras pessoas que vivam sob a sua dependência econômica.

A Declaração referente ao exercício de 2021 deverá ser entregue no período de 01/06/2021 a 29/08/2021 e somente será aceita por meio digital no “Portal do Servidor”, disponível no site www.saobernardo.sp.gov.br

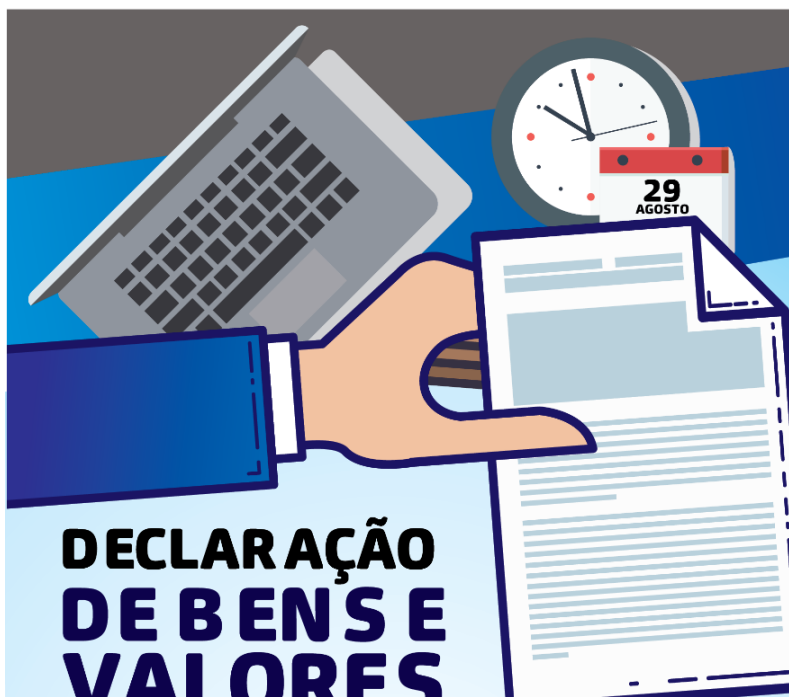
O servidor que se recusar a apresentar declaração de bens responderá a inquérito administrativo disciplinar e estará sujeito à penalidade de demissão a bem do serviço público, nos termos do § 3º do art. 13 da Lei Federal nº 8.429/92.

São Bernardo do Campo, 28 de maio de 2021.

RENATA VALDRIGHI RAMOS DE PAULA

Diretora do Departamento de Gestão de Pessoas

*Comunicado referente à Declaração de Bens e Valores publicado no “ Notícias do Município de 28 de maio de 2021, p. 37, Edição 2230.




**DECLARAÇÃO
DE BENS E
VALORES**

**FAÇA SUA PARTE!
ENTREGUE A SUA DECLARAÇÃO
O QUANTO ANTES!**

PRAZO DE ENTREGA: ATÉ 29 DE AGOSTO.
Lei Federal nº 8.429/92 e Decreto Municipal nº 18.984/2014

Mais informações no portal do servidor:
www.saobernardo.sp.gov.br




**SÃO BERNARDO
DO CAMPO**
PREFEITURA DE ENTREGAS E RESULTADOS

SUMÁRIO

1. ORIENTAÇÕES INICIAIS PARA ACESSO À DECLARAÇÃO ANUAL DE BENS E VALORES.....	4
2. PRECISO RECUPERAR A SENHA DO PORTAL DO SERVIDOR.....	6
3. OPÇÕES PARA REALIZAR A DECLARAÇÃO ANUAL DE BENS E VALORES.....	7
3.1. Importação de Dados – arquivo .DEC:.....	8
3.2. Importação de Dados – arquivo .PDF:.....	10
3.3. Digitação:.....	12
3.4. Não possuo bens e valores a declarar:.....	15
4. PERCEBI UM ERRO NA MINHA DECLARAÇÃO DEPOIS DE ENVIADA. O QUE DEVO FAZER?.....	16
5. COMO FAÇO PARA TER ACESSO AO COMPROVANTE DE ENTREGA DE DECLARAÇÃO DESTE ANO OU DE ANOS ANTERIORES?.....	17
6. COMO SEI SE MINHA DELCARAÇÃO FOI TRANSMITIDA?.....	18
7. DAS PENALIDADES PARA O SERVIDOR QUE NÃO ENTREGAR A DECLARAÇÃO DE BENS E VALORES.....	19

1. ORIENTAÇÕES INICIAIS PARA ACESSO À DECLARAÇÃO ANUAL DE BENS E VALORES

1.1. Acesse o site WWW.SAOBERNARDO.SP.GOV.BR



1.2. Na parte superior (aba), clique em “SERVIDOR”



1.3. Clique em “PORTAL DO SERVIDOR ATIVO”



1.4. Digite sua matrícula e senha para acesso ao PORTAL DO SERVIDOR, depois clique no botão “ENVIAR”

Acesso ao Portal do Servidor - Google Chrome

folha.saobernardo.sp.gov.br/FOLHAPAGTO/servlet/Portal?

Município de São Bernardo do Campo
Sistema PESSOAL
Acesso ao Portal do Servidor

Usuário **WEB**
Data **26/05/2021**
Informe a tela desejada:



DIGITE

MATRÍCULA (Sem o Dígito) SENHA

1.5. Clique no botão “DECLARAÇÃO ANUAL DE BENS E VALORES”

MENU DE SERVICOS - Google Chrome

folha.saobernardo.sp.gov.br/FOLHAPAGTO/servlet/Portal?

Município de São Bernardo do Campo
Sistema PESSOAL
MENU DE SERVICOS

Usuário **WEB**
Data **26/05/2021**
Informe a tela desejada:

MATRÍCULA XX.XXX XXXXXXX XXXX XXX XXXX

Atualizações Consultas Formulários

Atualizações	Consultas	Formulários
ALTERAÇÃO DE SENHA	ABONO DE FALTAS	ESTÁGIO PROBATÓRIO
REGISTRO/ALTERAÇÃO DE EMAIL	BANCO DE HORAS	EXTRATO SBCPREV
SUSPENDE/ATIVA EMISSÃO HOLLERITH	CRONOGRAMA DE PAGAMENTO	INFORME DE RENDIMENTOS
	DEPENDENTES	RECIBO DE PAGAMENTOS
	ENDEREÇO	RECADASTRAMENTO / PROVA DE VIDA
DECLARAÇÃO ANUAL DE BENS E VALORES	FREQUÊNCIA	EXTRATO SBCPREV - RETROATIVO
AValiação PROGRESSÃO HORIZONTAL	LICENÇA PRÊMIO	
	PERÍODO DE FÉRIAS	
	DIAS DA JUSTIÇA ELEITORAL	
	PTS-PRÊMIO POR TEMPO DE SERVIÇO	
	PERCENTUAL DE SENHORIDADE	
	VANTAGEM PESSOAL	

[Requerimento de entrega de certifica](#)

2. PRECISO RECUPERAR A SENHA DO PORTAL DO SERVIDOR

Se você não se recorda de sua senha para o Portal do Servidor digite sua matricula e clique no botão **“Gerar Nova Senha”** na tela de **Acesso ao Portal do Servidor**

A captura de tela mostra a interface de acesso ao portal do servidor. No topo, há o logotipo do Município de São Bernardo do Campo e o título "Município de São Bernardo do Campo Sistema PESSOAL". À direita, há campos para "Usuário WEB", "Data 26/05/2021" e "Informe a tela desejada:". Abaixo, há um campo para "MATRÍCULA (Sem o Dígito)" com o valor "000000" e um campo para "SENHA". Um botão "Enviar" está abaixo dos campos de entrada. Um botão "Gerar Nova Senha" está à direita, com uma seta laranja apontando para ele. O sistema também exibe o brasão do município e o lema "PRIVILEGIUM TERRA MATER".

- Você será direcionado para a tela de **Solicitação de Senha**.
- Para solicitar a nova senha você precisar ter em mãos o número do CPF, Data de Nascimento e Data de Admissão.
- Preencha todos os campos utilizando **somente números** (sem espaços, ponto, barras, etc.)
- Clique no botão **“Enviar”**.

A captura de tela mostra a tela de solicitação de senha. No topo, há o título "INFORME". Abaixo, há campos para "NÚMERO DO CPF", "DÍGITO", "DATA DE NASCIMENTO" e "DATA DE ADMISSÃO". Os campos de CPF, DATA DE NASCIMENTO e DATA DE ADMISSÃO têm o valor "00000000". O campo de DÍGITO tem o valor "00". Há instruções para não informar ponto e barra no formato DDMMAAAA. Um botão "Enviar" está abaixo dos campos de entrada. Um botão "Voltar" está à direita.

- Você será direcionado para uma tela com o seu e-mail cadastrado no Portal do Servidor.
- Se o seu e-mail estiver correto, leia atentamente todas as informações da tela e clique em **“Enviar”**. Você receberá uma nova senha em seu e-mail.
- Se preferir, você poderá alterar o endereço de e-mail que aparece. Para isso, basta clicar no campo, digitar o novo e-mail, ler as informações da tela e clicar em **“Enviar”**.

The screenshot shows a web browser window with the title "WAEM1 - Confirmação/Alteração de Email para Envio de Senha - Google Chrome". The address bar shows the URL "folha.saobernardo.sp.gov.br/FOLHAPAGTO/servlet/Portal?". The page header includes the logo of the Municipality of São Bernardo do Campo, the text "Município de São Bernardo do Campo", "Sistema PESSOAL", and "WAEM1 - Confirmação/Alteração de Email para Envio de Senha". On the right, it says "Usuário WEB", "Data 28/05/2021", and "Informe a tela desejada:" with input fields and an "Ir" button.

The main content area contains the following text:

SE NECESSÁRIO ALTERE SEU EMAIL, SE ESTIVER OK CLIQUE NO BOTÃO ENVIAR

A SENHA SOLICITADA SERÁ ENCAMINHADA PARA O EMAIL ABAIXO. VERIFIQUE EM SUA CAIXA DE EMAILS.

Below this text is a text input field containing "CONFIRASEUEMAIL@PROVEDOR.COM.BR". An orange arrow points to the input field, and another orange arrow points down to the "Enviar" button.

At the bottom, there are two buttons: "Enviar" and "Voltar".

Below the buttons, there is a red text warning:

ATENÇÃO : EVITE TRANSTORNOS, CLIQUE APENAS "UMA VEZ" NO BOTÃO ENVIAR.

EM 15 SEGUNDOS VOCÊ SERÁ DIRECIONADO PARA A TELA DE LOGIM.

O TEMPO DE RECEBIMENTO DE SUA SENHA ESTÁ ATRELADA A DISPONIBILIDADE DE

SEU PROVEDOR DE EMAILS, NÃO SENDO POSSÍVEL MENSURARMOS ESSA INFORMAÇÃO.

- Feito isso, vá até o seu e-mail verifique a nova senha e refaça o procedimento para **Acesso ao Portal do Servidor**.
- Se ainda assim não conseguir acessar o Portal do Servidor encaminhe um e-mail para recursoshumanos.senha@saobernardo.sp.gov.br relatando a situação.

3. OPÇÕES PARA REALIZAR A DECLARAÇÃO ANUAL DE BENS E VALORES



A Declaração de Bens e Valores somente poderá ser realizada por meio eletrônico no Portal do Servidor, não sendo possível a entrega de Declaração Impressa

Perceba que, como você ainda não fez sua Declaração aparece a seguinte mensagem na tela inicial da Declaração de Bens e Valores:

NÃO CONSTA A TRANSMISSÃO DE SUA DECLARAÇÃO DE BENS,
REFERENTE AO EXERCÍCIO 2021, ANO BASE 2020

- Você poderá fazer sua declaração de bens de duas formas:
 - a) **Importação de Dados** da Declaração de Renda Oficial (arquivo **.DEC** ou arquivo **.PDF**);
 - b) **Digitação** dos itens a serem declarados ou **não possui bens e valores a declarar**.



Município de São Bernardo do Campo
Sistema PESSOAL
Menu Declaração de Bens e Valores

MATRÍCULA XX.XXX XXXXXXX XXXX XXX XXXX

?

Opções

IMPORTAÇÃO DE DADOS DA DECLARAÇÃO OFICIAL - DEC
IMPORTAÇÃO DE DADOS DA DECLARAÇÃO OFICIAL - PDF
DECLARAÇÃO DE BENS E VALORES
2ª VIA DO COMPROVANTE DE CONCLUSÃO

O SIGILO DAS INFORMAÇÕES ESTÁ DE ACORDO COM A LEGISLAÇÃO FEDERAL

NÃO CONSTA A TRANSMISSÃO DE SUA DECLARAÇÃO DE BENS, REFERENTE AO EXERCÍCIO 2021, ANO BASE 2020

Voltar

Vejamos com detalhes:

3.1. Importação de Dados – arquivo .DEC:

Para a Importação de Dados da Declaração de Renda Oficial (aquela apresentada à Receita Federal) – **arquivo .DEC** você precisará da **pasta** gerada pelo **programa DIRF** – Declaração de Imposto de Renda de Pessoa Física chamada **“TRANSMITIDAS”**, nela contém o arquivo com extensão **.DEC**, necessário para o carregamento das informações.



A pasta **“TRANSMITIDAS”** fica no computador onde foi realizada a transmissão da Declaração de Imposto de Renda de Pessoa Física.

- Para fazer a importação – arquivo .DEC clique na primeira opção **“IMPORTAÇÃO DE DADOS DA DECLARAÇÃO OFICIAL – DEC”**.
- Clique no botão **“Escolher arquivo”** e selecione o arquivo escolhido.
- Clique em **“Enviar”**.

➡ Escolher arquivo Nenhum arquivo selecionado

➡

- No Campo que aparecerá digite o número do CPF correspondente à Declaração
- Clique em **“Carregar”**.
- Caso possua bens e valores que estejam na declaração do cônjuge ou companheiro (a), dos filhos e de outras pessoas que vivam sob a sua dependência econômica clique em **“Continuar a Importação”** e siga o mesmo procedimento anterior.
- Após todas as importações necessárias clique em **“Transmitir Declaração”**.
- Você receberá o **“Comprovante de Entrega da Declaração de Bens Referente a 2020”**; e poderá guardá-lo em seu computador clicando no ícone para *download* conforme a figura abaixo:


Declaração Anual de Bens e Valores - Google Chrome


folha.saobernardo.sp.gov.br/FOLHAPAGTO/servlet/Portal?

Município de São Bernardo do Campo
Sistema PESSOAL
Declaração Anual de Bens e Valores

Usuário WEB
Data 28/05/2021
Informe a tela desejada: Ir

Utilize a barra de rolagem para visualizar o formulário

PDFViewer 1 / 1 79%  


MUNICÍPIO DE SÃO BERNARDO DO CAMPO
SECRETARIA DE ADMINISTRAÇÃO E INOVAÇÃO - DEPARTAMENTO DE GESTÃO DE PESSOAS - SA.4
PCA SAMUEL SABATINI, 00050, CENTRO, SÃO BERNARDO DO CAMPO-SP, Fone (011) 26304000
COMPROVANTE DE ENTREGA DA DECLARAÇÃO DE BENS REFERENTE A 2020 Página 1

3.2. Importação de Dados – arquivo .PDF:



No programa DIRF - Declaração de Imposto de Renda de Pessoa Física, gere um arquivo com formato PDF e deixe salvo em seu computador.

- Para fazer a importação – arquivo .PDF clique na segunda opção **“IMPORTAÇÃO DE DADOS DA DECLARAÇÃO OFICIAL – PDF”**.

Opções

IMPORTAÇÃO DE DADOS DA DECLARAÇÃO OFICIAL – DEC
IMPORTAÇÃO DE DADOS DA DECLARAÇÃO OFICIAL – PDF
DECLARAÇÃO DE BENS E VALORES
2ª VIA DO COMPROVANTE DE CONCLUSÃO

- Clique no botão **“Escolher arquivo”** e selecione o arquivo em PDF de sua declaração.
- Clique em **“Confirmar arquivo”**.

Importação da Declaração de Bens e Direitos - PDF - Google Chrome

folha.saobernardo.sp.gov.br/FOLHAPAGTO/servlet/Portal?

Município de São Bernardo
Sistema PESSOA
Importação da Declaração de Bens e

Exercício/Ano 2021/2020 XXXXXX – XXXXXXX XXXX XXX XXXX

Base:

Upload

Escolher arquivo Nenhum arquivo selecionado

Confirmar Arquivo

Arquivo Carregados

Entregar Declaração Limpar Dados Voltar

- Repita a operação caso possua bens e valores que estejam na declaração do cônjuge ou companheiro (a), dos filhos e de outras pessoas que vivam sob a sua dependência econômica.



Após selecionar o arquivo clique sempre no botão **“Confirmar Arquivo”**.

- Verifique se todos os arquivos que devem compor sua Declaração estão relacionados no campo “**Arquivos Carregados**”.

Arquivo Carregados

	Declaração Filho1.pdf
	Minha Declaração.pdf
	Declaração do Cônjuge.pdf

Entregar Declaração Limpar Dados Voltar

- Se todos os arquivos estiverem corretos clique em “**Entregar Declaração**” .
- Se algum arquivo estiver incorreto clique no botão “**Limpar Dados**”, insira todos os arquivos corretos e depois clique em “**Entregar Declaração**”.



Você poderá também carregar arquivos que não sejam gerados pelo programa DIRF- Declaração de Imposto de Renda de Pessoa Física, desde que sejam no formato PDF.

- Você receberá o “**Comprovante de Entrega da Declaração de Bens Referente a 2020**”; e poderá guardá-lo em seu computador clicando no ícone para *download* conforme a figura abaixo:

Declaração Anual de Bens e Valores - Google Chrome

folha.saobernardo.sp.gov.br/FOLHAPAGTO/servlet/Portal?

Município de São Bernardo do Campo
Sistema PESSOAL
Declaração Anual de Bens e Valores

Usuário WEB
 Data 28/05/2021
 Informe a tela desejada: Ir

Utilize a barra de rolagem para visualizar o formulário

Voltar

PDFViewer 1 / 1 79% + -

MUNICÍPIO DE SÃO BERNARDO DO CAMPO
 SECRETARIA DE ADMINISTRACAO E INOVACAO - DEPARTAMENTO DE GESTAO DE PESSOAS - SA.4
 PCA SAMUEL SABATINI, 00050, CENTRO, SÃO BERNARDO DO CAMPO-SP, Fone (011) 26304000

COMPROVANTE DE ENTREGA DA DECLARAÇÃO DE BENS REFERENTE A 2020

Página 1

3.3. Digitação:

Se deseja digitar os itens a serem declarados clique na terceira opção **“DECLARAÇÃO DE BENS E VALORES”**.

Opções

IMPORTAÇÃO DE DADOS DA DECLARAÇÃO OFICIAL - DEC
IMPORTAÇÃO DE DADOS DA DECLARAÇÃO OFICIAL - PDF
DECLARAÇÃO DE BENS E VALORES
2ª VIA DO COMPROVANTE DE CONCLUSÃO

- Clique no campo **“Escolha um Código”** selecione o código que se enquadra ao item que será declarado.

Declaração Anual de Bens e Valores - Google Chrome
folha.saobernardo.sp.gov.br/FOLHAPAGTO/servlet/Portal?

Município de São Bernardo do Campo
Sistema PESSOAL
Declaração Anual de Bens e Valores

MATRÍCULA XXXXXX - XXXXXXXX XXXX XXX XXXX

Localização

SEQUÊNCIA	TOTAL DE ITENS GRAVADOS
0	0

CÓDIGO Escolha um Código

LOCALIZAÇÃO Escolha um Código

DISCRIMINAÇÃO

01-Prédio residencial.
02-Prédio comercial.
03-Galpão.
11-Apartamento.
12-Casa.
13-Terreno.
14-Terra nua.
15-Sala ou conjunto.
16-Construção.
17-Benfeitorias.
18-Loja.
19-Outros bens imóveis.
21-Veículo automotor terrestre: caminhão, automóvel, moto etc.
22-Aeronave.
23-Embarcação.
24-Bem relacionado com o exercício da atividade autônoma.
25-Joia, quadro, objeto de arte, de coleção, antiguidade etc.
26-Linha telefônica.
29-Outros bens móveis.

- Escolha a Localização do bem ou valor a ser declarado. Clique em **“Escolha uma Localização”**.

CÓDIGO Escolha um Código

LOCALIZAÇÃO Escolha uma Localização ▼

DISCRIMINAÇÃO

NO BRASIL
NO EXTERIOR

- Clique no interior do campo “**DISCRIMINAÇÃO**” e descreva o bem ou valor relacionado ao código selecionado.
- No campo “**Situação**” digite o valor no ano anterior (31/12/2019) e o valor no ano atual (31/12/2020). Caso seja o mesmo valor você pode clicar no botão “**Repetir Valor**”.



No campo “**Situação**” digite somente números. Não adicione vírgulas ou pontos. Ao final, o valor digitado é formatado no padrão de valores. Citamos como exemplo um bem que custa R\$ 120.000,00 (cento e vinte mil reais), para este digite apenas **120000**, que ao final o sistema fará a correção para **120.000,00**.


DISCRIMINAÇÃO

TERRENO 30X40M NO MUNICÍPIO DE


Situação


ANO ANTERIOR (31/12) ANO ATUAL (31/12)

- Para GRAVAR o item digitado e adicionar novos clique no primeiro botão acima do seu nome e matrícula:

 **PREFEITURA DO MUNICÍPIO DE SÃO BERNARDO DO CAMPO**

Município de São Bernardo do Campo
Sistema PESSOAL
Declaração Anual de Bens e Valores






MATRÍCULA XXXXXX – XXXXXXXX XXXX XXX XXXX

- No campo “**TOTAL DE ITENS GRAVADOS**” você verificará o número de itens que constam em sua declaração.


Localização


SEQUÊNCIA 0 **TOTAL DE ITENS GRAVADOS** 1 

CÓDIGO

LOCALIZAÇÃO ☐ NÃO HÁ BENS E VALORES A DECLARAR

- Para consultar a relação de bens que já foram gravados em sua Declaração clique no último botão acima de seu nome e matrícula:





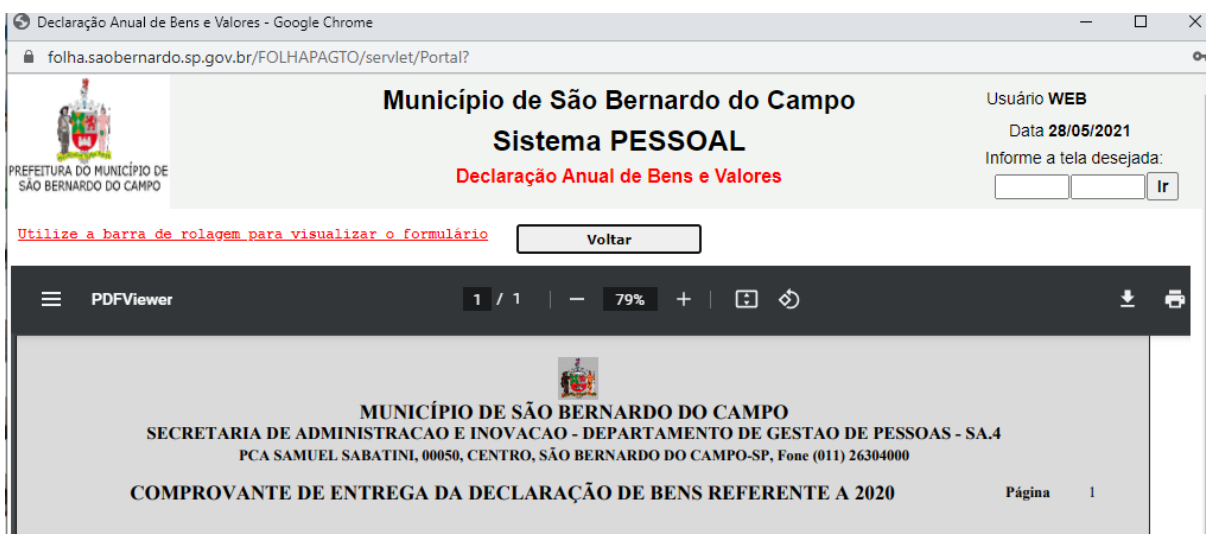
MATRÍCULA XXXXXX – XXXXXXXX XXXX XXX XXXX

- Após inserir todos os itens de bens e valores clique no botão **“Transmitir Declaração”**, localizado na parte inferior da tela.



Transmitir Declaração	Voltar	Continuar a Importação
-----------------------	--------	------------------------

- Você receberá o **“Comprovante de Entrega da Declaração de Bens Referente a 2020”**; e poderá guardá-lo em seu computador clicando no ícone para *download* conforme a figura abaixo:



3.4. Não possuo bens e valores a declarar:

- Se você não possui bens e valores a declarar clique na terceira opção **“DECLARAÇÃO DE BENS E VALORES”**.

Opções

IMPORTAÇÃO DE DADOS DA DECLARAÇÃO OFICIAL - DEC
IMPORTAÇÃO DE DADOS DA DECLARAÇÃO OFICIAL - PDF
DECLARAÇÃO DE BENS E VALORES
2ª VIA DO COMPROVANTE DE CONCLUSÃO

- Selecione a opção **“NÃO HÁ BENS E VALORES A DECLARAR”** clicando no box ao lado. ☒

CÓDIGO	Escolha um Código	<input type="button" value="v"/>
LOCALIZAÇÃO	Escolha uma Localização	NÃO HÁ BENS E VALORES A DECLARAR <input checked="" type="checkbox"/>

- Feito isso, clique no botão **“Transmitir Declaração”**, localizado na parte inferior da tela.



Transmitir Declaração	Voltar	Continuar a Importação
-----------------------	--------	------------------------

- Você receberá o **“Comprovante de Entrega da Declaração de Bens Referente a 2020”**; e poderá guardá-lo em seu computador clicando no ícone para *download* conforme a figura abaixo:

Declaração Anual de Bens e Valores - Google Chrome

folha.saobernardo.sp.gov.br/FOLHAPAGTO/servlet/Portal?

Município de São Bernardo do Campo
Sistema PESSOAL
Declaração Anual de Bens e Valores

Usuário WEB
 Data 28/05/2021
 Informe a tela desejada: Ir

Utilize a barra de rolagem para visualizar o formulário

Voltar

PDFViewer 1 / 1 79%

MUNICÍPIO DE SÃO BERNARDO DO CAMPO
 SECRETARIA DE ADMINISTRACAO E INOVACAO - DEPARTAMENTO DE GESTAO DE PESSOAS - SA.4
 PCA SAMUEL SABATINI, 00050, CENTRO, SÃO BERNARDO DO CAMPO-SP, Fone (011) 26304000

COMPROVANTE DE ENTREGA DA DECLARAÇÃO DE BENS REFERENTE A 2020

Página 1

4. PERCEBI UM ERRO NA MINHA DECLARAÇÃO DEPOIS DE ENVIADA. O QUE DEVO FAZER?

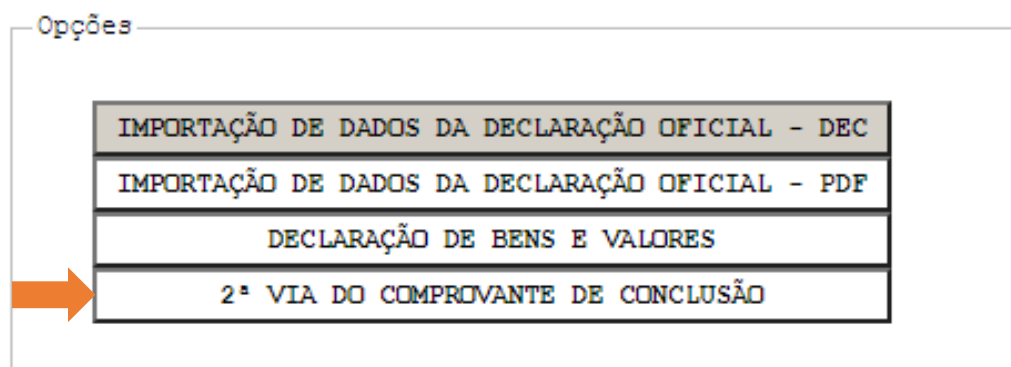
- Caso perceba algum erro nos dados declarados após a transmissão da declaração, volte e refaça todo o procedimento escolhido, já com a informação corrigida e envie novamente clicando em **“Transmitir Declaração”**.



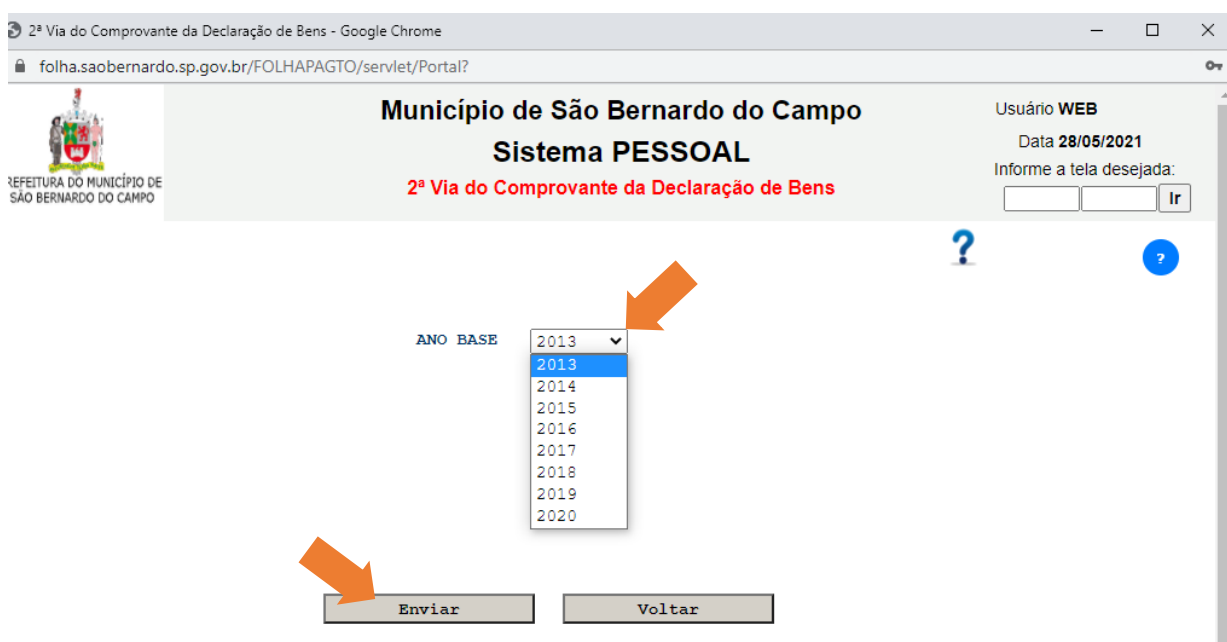
As informações poderão ser ratificadas quantas vezes forem necessárias, enquanto o sistema estiver aberto para envio, até 29/08/2021.

5. COMO FAÇO PARA TER ACESSO AOS COMPROVANTES DE ENTREGA DE DECLARAÇÃO DESTE ANO OU DE ANOS ANTERIORES?

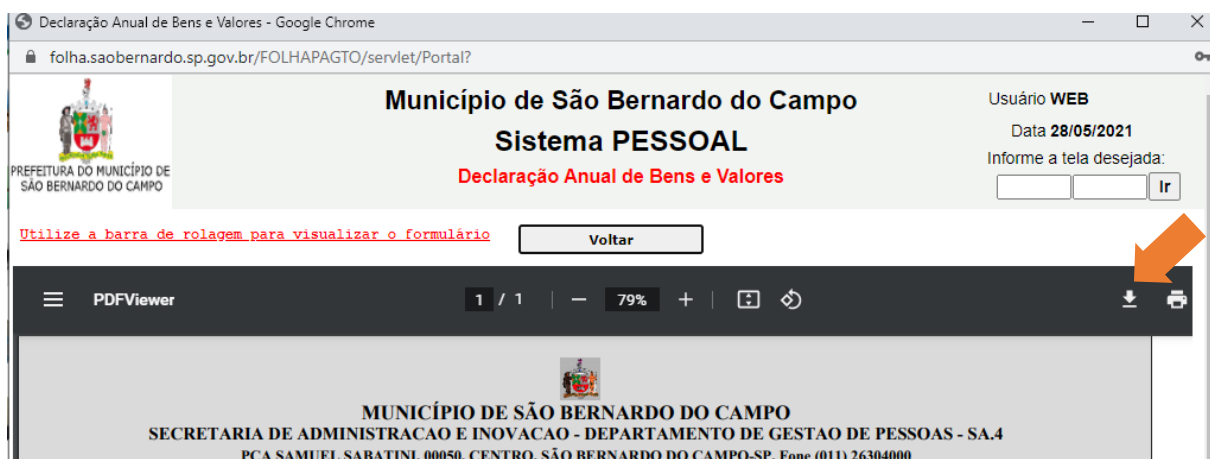
- Para ter acesso aos comprovantes de entrega deste ano ou de anos anteriores clique na opção “**2ª VIA DO COMPROVANTE DE CONCLUSÃO**”.



- No campo “**ANO BASE**” selecione o ano que deseja obter o comprovante de entrega e depois clique em “**Enviar**”.

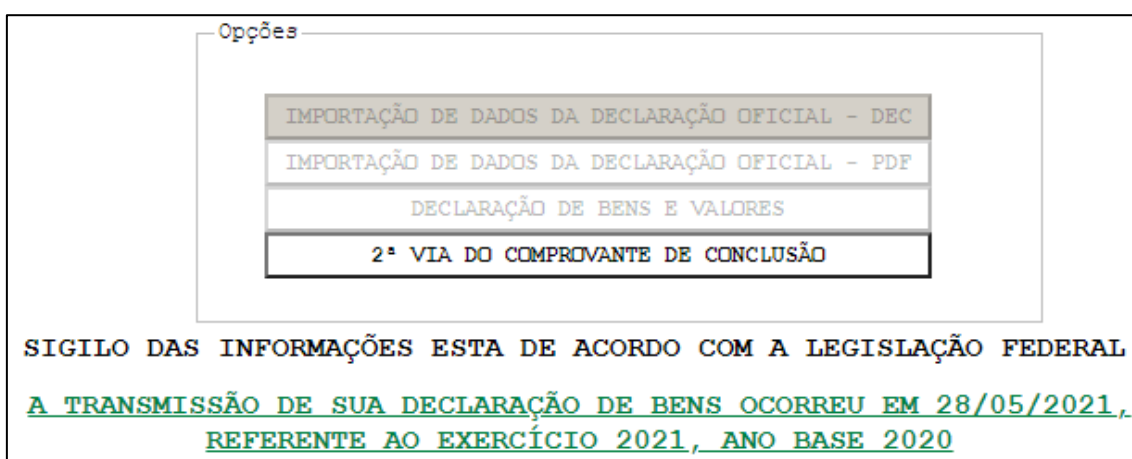


- Você receberá o Comprovante de Entrega da Declaração de Bens referente ao ano selecionado e poderá guardá-lo em seu computador clicando no ícone para *download* conforme a figura a seguir:



6. COMO SEI SE MINHA DECLARAÇÃO FOI TRANSMITIDA?

Além do comprovante que é emitido ao final da transmissão da declaração, aparecerá uma mensagem na tela inicial de **"MENU DE DECLARAÇÃO DE BENS E VALORES"** informando a data em que a transmissão ocorreu, conforme o exemplo abaixo:



- Caso também apareça a mensagem abaixo, significa que você fez alguma alteração em sua Declaração, mas não a transmitiu, ou seja, neste caso está válida a última declaração transmitida. Se por ventura ela estiver incorreta, você deverá transmitir a nova declaração com as devidas alterações

ATENÇÃO
CONSTA DECLARAÇÃO DE BENS RETIFICADA E NÃO TRANSMITIDA AO RH

7. DAS PENALIDADES PARA O SERVIDOR QUE NÃO ENTREGAR A DECLARAÇÃO DE BENS E VALORES

Conforme disposto no art. 4º do Decreto Municipal nº 18.984, de 24 de julho de 2014:



“O agente público que se recusar a apresentar declaração de bens responderá a inquérito administrativo disciplinar e estará sujeito à penalidade de demissão a bem do serviço público, nos termos do § 3º do art. 13 da Lei Federal nº 8.429, de 1992”.